

# CURSO FUNCIONALIDADE DE VIAGENS PRÉ-PAGAS

Nuvem do Conhecimento

## Sumário

Operacional - Apresentação Geral do Portal de Vendas.....	3
1. Funcionalidades.....	3
1.1 Vai Voando .....	3
1.2 Decolagem.....	3
1.3 Untitled Slide .....	4
1.4 Boas-vindas.....	4
1.5 Sua Rota.....	5
1.6 Primeira escala .....	5
1.7 Contextualização .....	6
2. Tutorial .....	6
2.1 Primeiros passos.....	6
2.2 Primeiros passos.....	7
2.3 Conhecendo a página inicial .....	7
2.4 Minimizando os ícones .....	8
2.5 Funcionalidades das abas .....	8
2.6 Aéreo .....	9
2.7 Rodoviário .....	9
2.8 Cadastro .....	10
2.9 Comissão .....	10
2.10 Relatórios .....	11
2.11 Relatórios - Detalhes do pedido .....	11
2.12 Relatórios - Análise de vendas .....	12
2.13 Nuvem do conhecimento .....	12

2.14 Nuvem .....	13
2.15 Links.....	13
2.16 Chat On-line.....	14
2.17 mySuite.....	14
2.18 Central de atendimento.....	15
3. Desembarcando .....	15
3.1 Pousando.....	15
3.2 Resumo.....	16
3.4 Desembarque .....	16

## Operacional - Apresentação Geral do Portal de Vendas

### 1. Funcionalidades

#### 1.1 *Vai Voando*



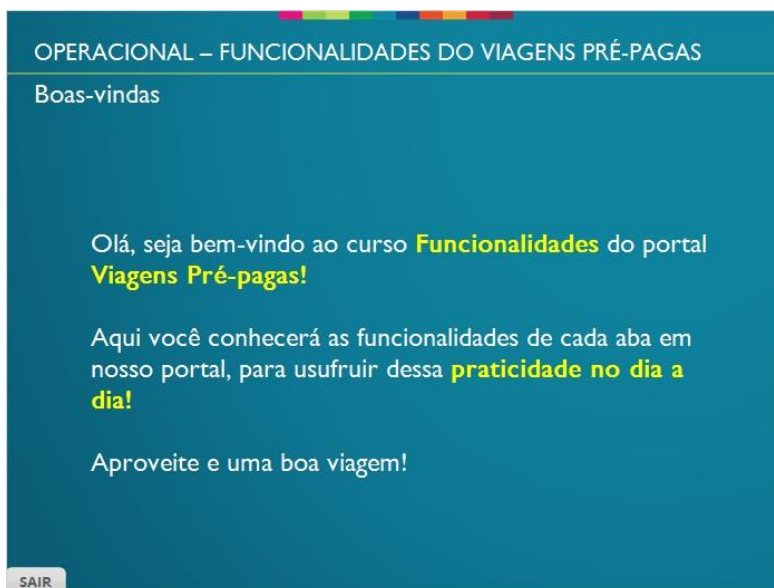
#### 1.2 *Decolagem*



### 1.3 Untitled Slide



### 1.4 Boas-vindas




## 1.5 Sua Rota

OPERACIONAL – FUNCIONALIDADES DO VIAGENS PRÉ-PAGAS

Sua rota

Este curso foi preparado para ter escala em **um capítulo**.



Capítulo I  
Funcionalidades do  
Viagens Pré-pagas

SAIR

## 1.6 Primeira escala

OPERACIONAL – FUNCIONALIDADES DO VIAGENS PRÉ-PAGAS

Primeira escala



Capítulo I  
**FUNCIONALIDADES DO  
VIAGENS PRÉ-PAGAS**

Vamos conhecer o portal Viagens Pré-pagas e suas funcionalidades, para sabermos utilizar cada uma dessas funções no momento necessário.

SAIR


## 1.7 Contextualização

OPERACIONAL – FUNCIONALIDADES DO VIAGENS PRÉ-PAGAS

Hoje, o nosso revendedor conhecerá as **Funcionalidades** do nosso portal de vendas, o **Viagens Pré-pagas**.

Quando ele precisar, poderá aproveitar as suas facilidades.

Acompanhe esse aprendizado e **enriqueça** também o seu conhecimento!



SAIR

## 2. Tutorial

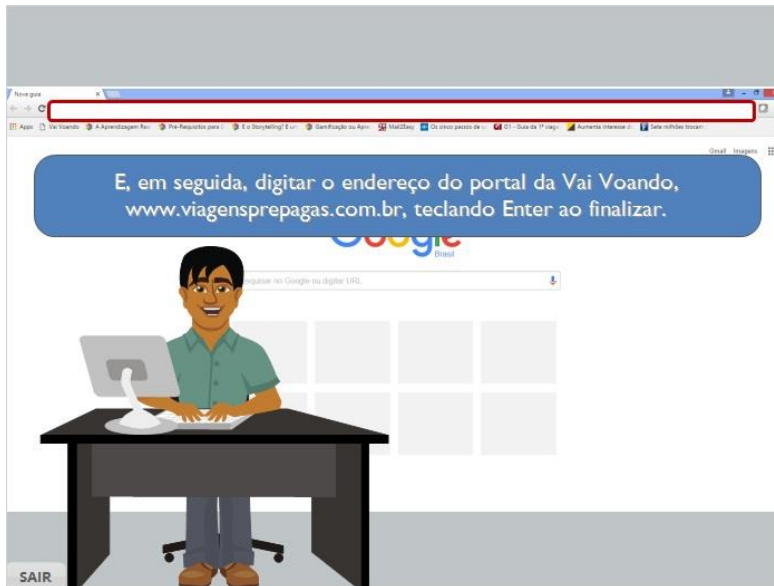
### 2.1 Primeiros passos



João deve abrir o seu navegador de internet ou uma nova janela, caso ele já esteja aberto.

SAIR

## 2.2 Primeiros passos

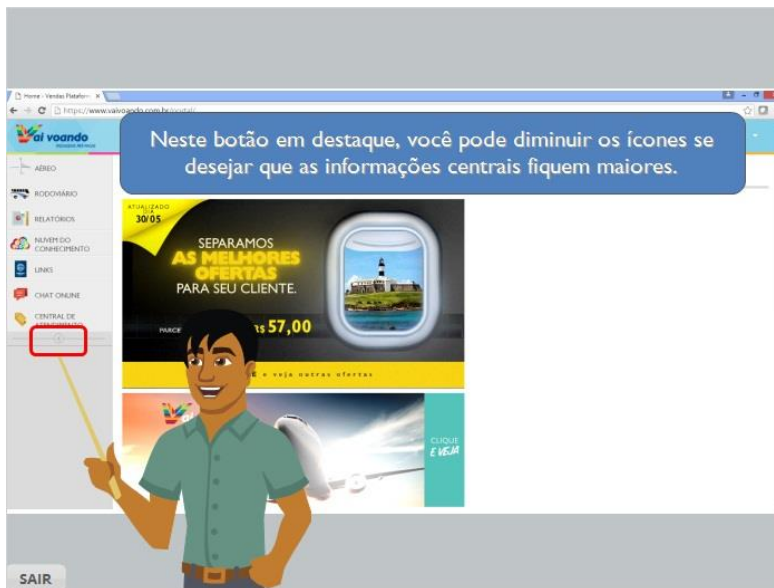


## 2.3 Conhecendo a página inicial

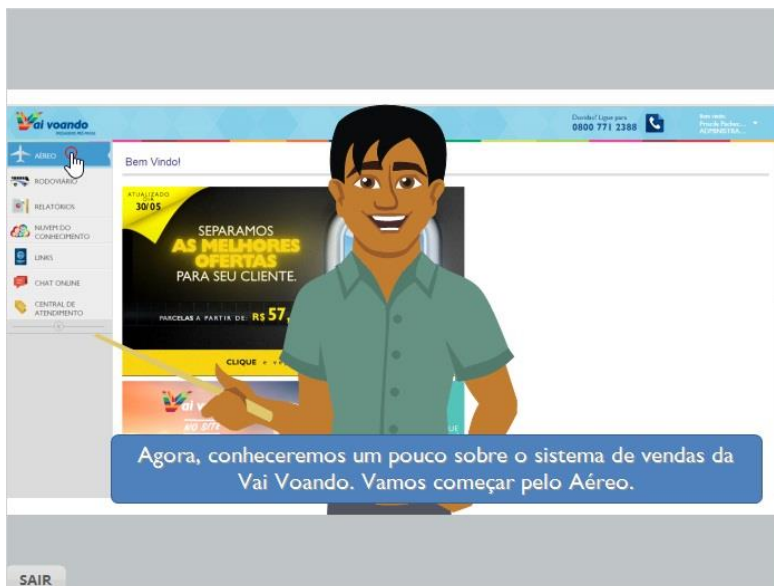




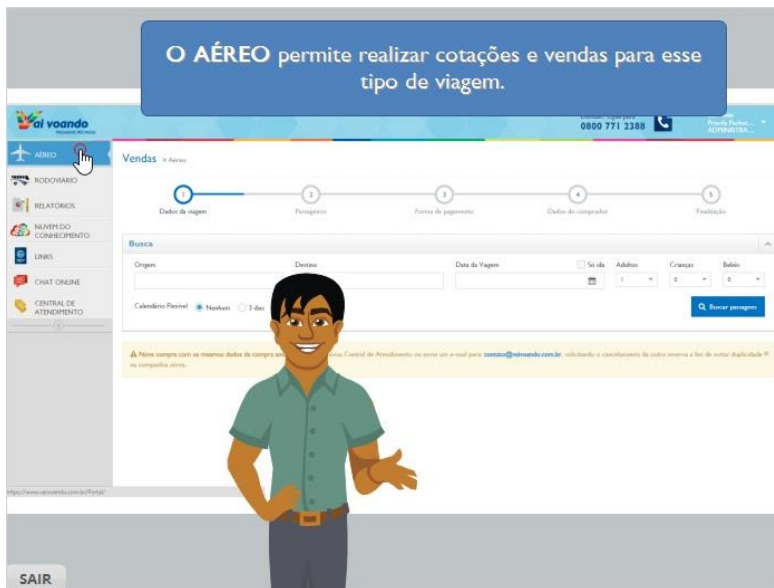
## 2.4 Minimizando os ícones



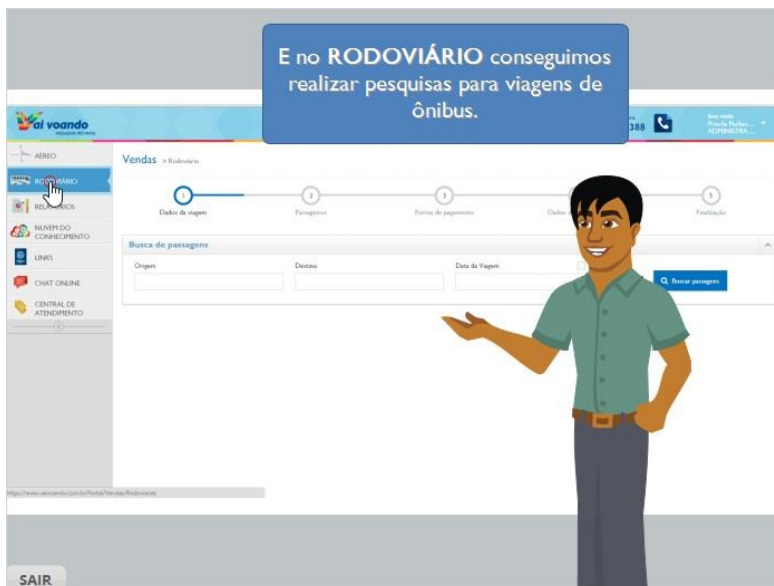
## 2.5 Funcionalidades das abas



## 2.6 Aéreo




## 2.7 Rodoviário



## 2.8 Cadastro

No **CADASTRO** temos um modelo para criar logins e disponibilizar o acesso ao sistema da Vai Voando para os funcionários de uma revenda.

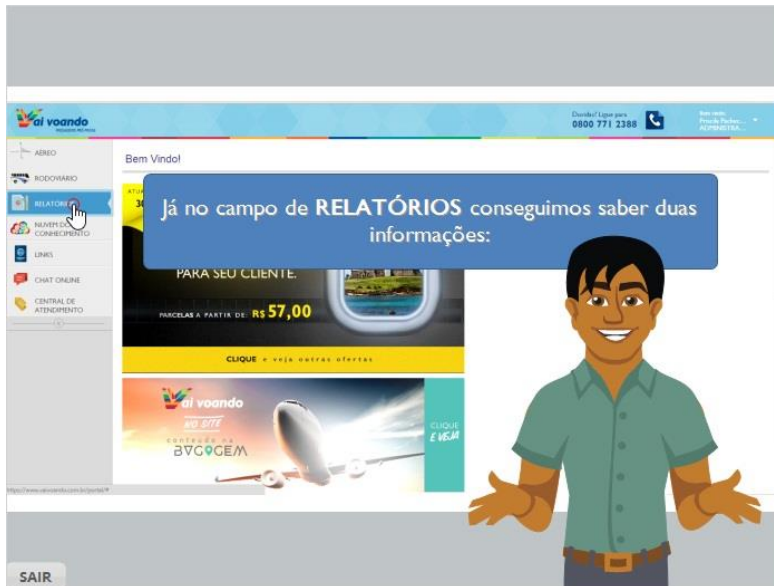


## 2.9 Comissão

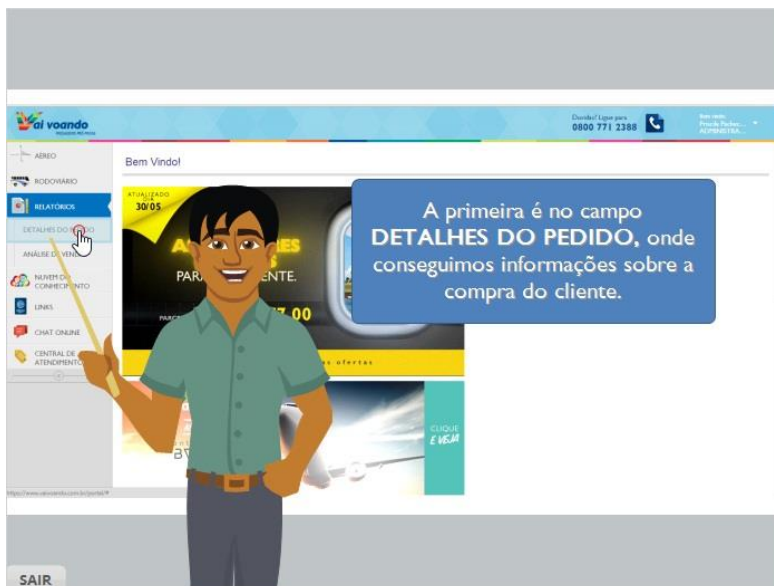
Em **COMISSÃO** é possível verificar as vendas de um promotor ou consultor, além de verificar o relatório de comissão, onde é demonstrado os valores da comissão a ser recebida.



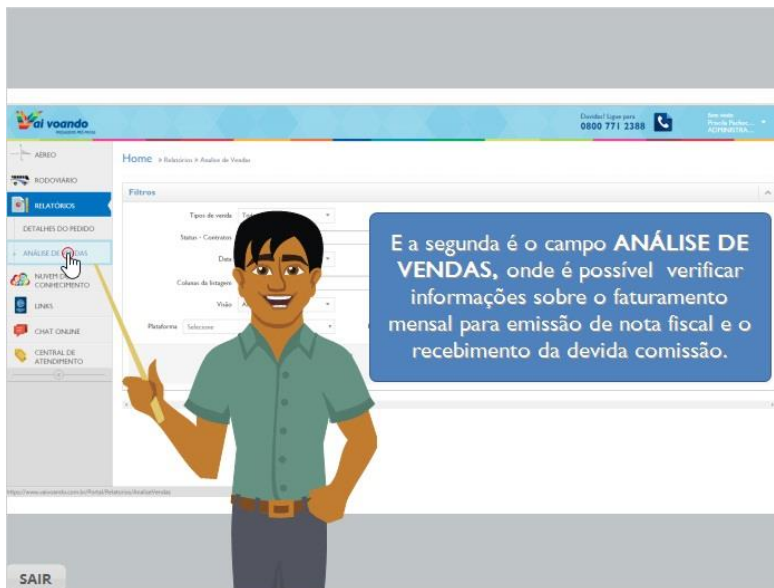
## 2.10 Relatórios



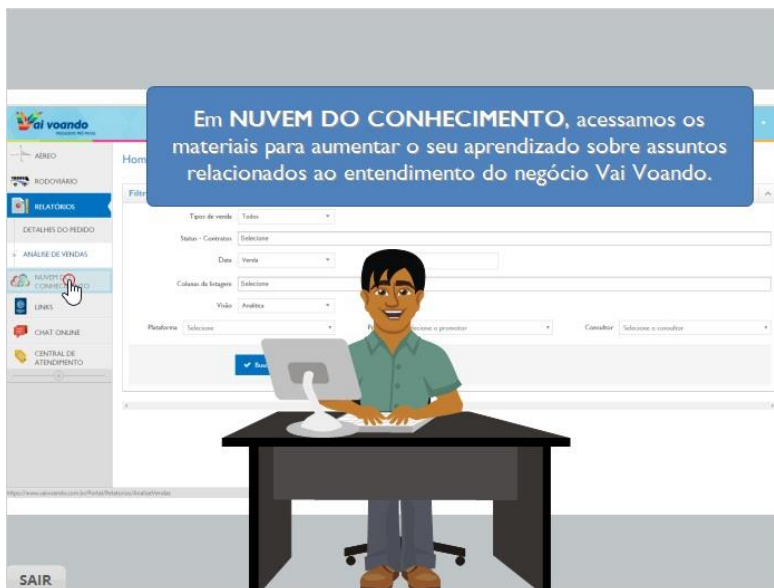
## 2.11 Relatórios - Detalhes do pedido



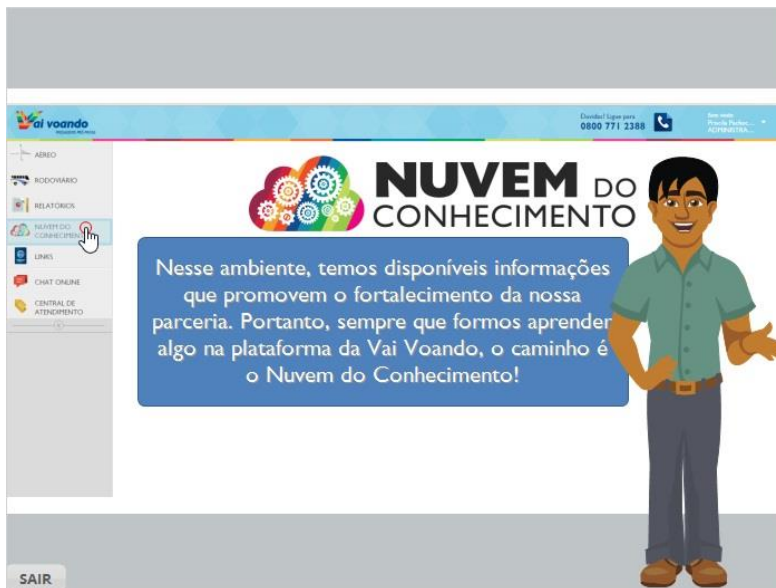
## 2.12 Relatórios - Análise de vendas



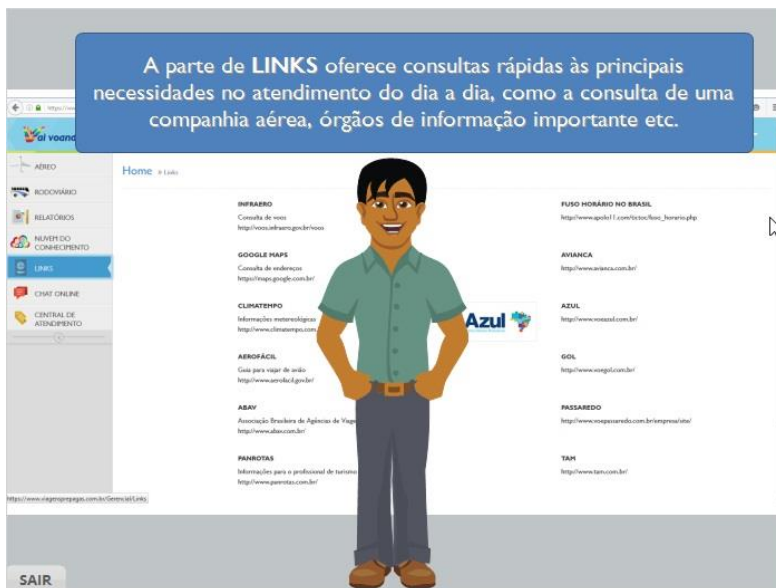
## 2.13 Nuvem do conhecimento



## 2.14 Nuvem



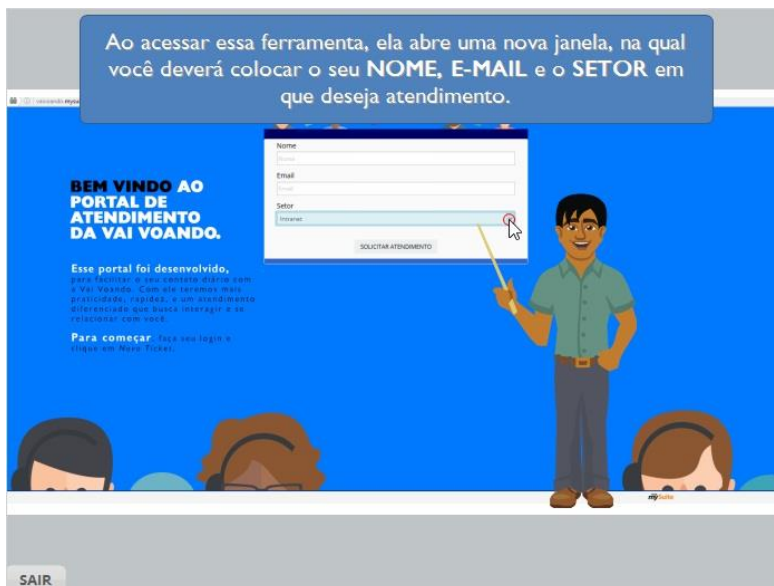
## 2.15 Links



## 2.16 Chat On-line



## 2.17 mySuite





## 2.18 Central de atendimento



## 3. Desembarcando

### 3.1 Pousando





### 3.2 Resumo

OPERACIONAL – FUNCIONALIDADES DO VIAGENS PRÉ-PAGAS

Pousando



Neste **capítulo**, aprendemos que:

- O portal Viagens Pré-pagas possui várias funcionalidades para facilitar a comunicação entre a Vai Voando e você;
- É importante aprimorar o seu conhecimento em nosso sistema utilizando-o diariamente, pois ele é um dos nossos canais de comunicação.

SAIR

### 3.4 Desembarque

OPERACIONAL – FUNCIONALIDADES DO VIAGENS PRÉ-PAGAS

Você chegou ao destino do curso e concluiu o curso

## Funcionalidades do Viagens Pré Pagas

Parabéns e até o nosso próximo encontro!

SAIR